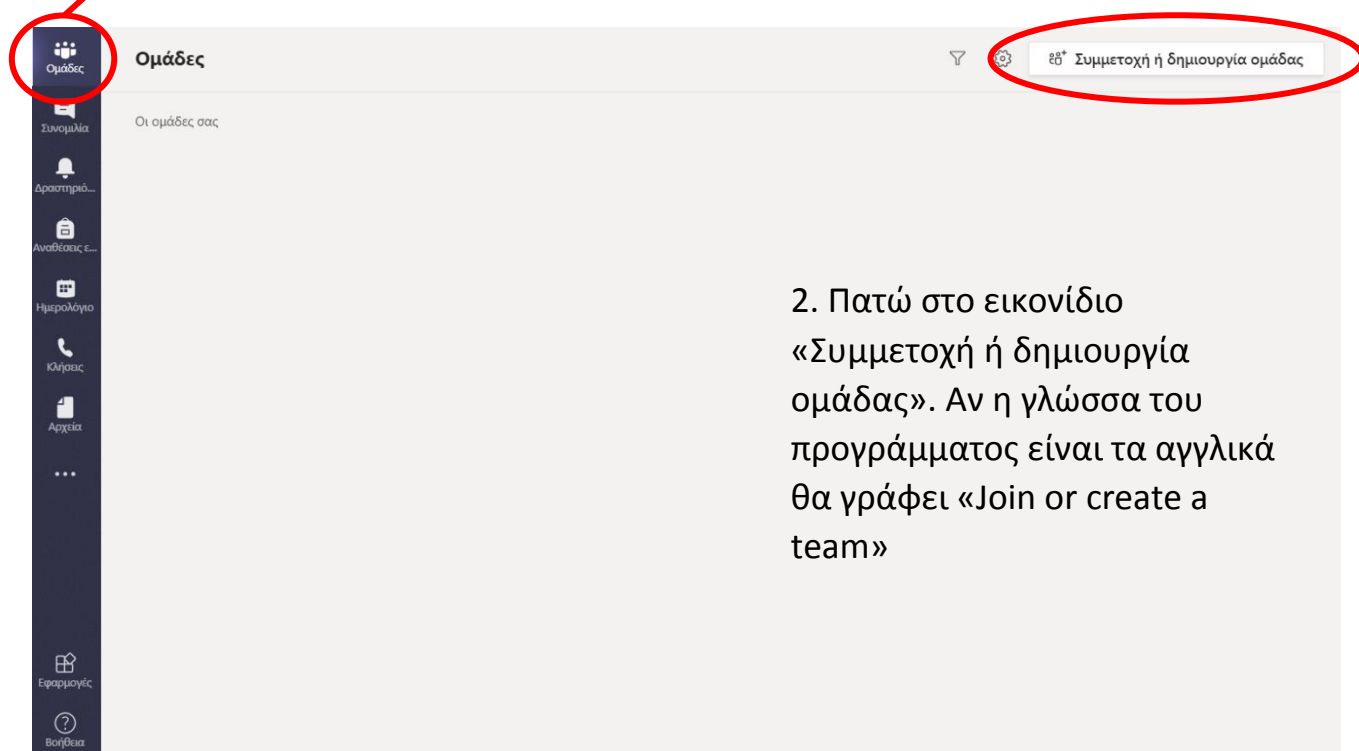


Για να συνδεθώ σε ομάδα στο Teams

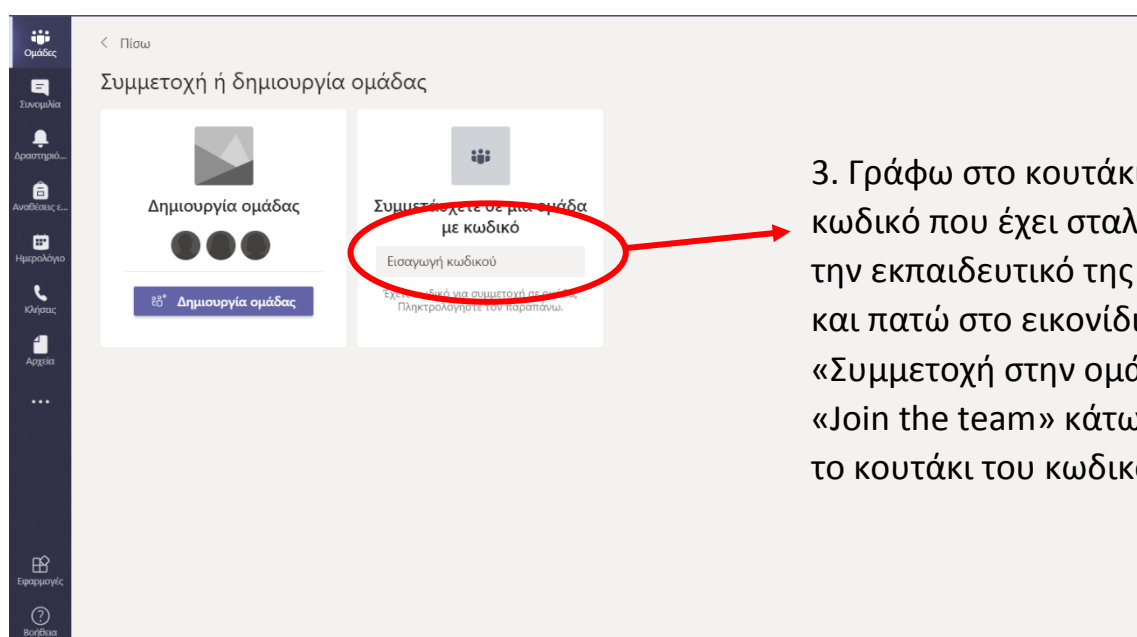
Από τον υπολογιστή

Μπαίνω στην εφαρμογή Teams.

1. Πατώ στο εικονίδιο «Ομάδες» στα ελληνικά ή «Teams» στα αγγλικά.




2. Πατώ στο εικονίδιο «Συμμετοχή ή δημιουργία ομάδας». Αν η γλώσσα του προγράμματος είναι τα αγγλικά θα γράφει «Join or create a team»

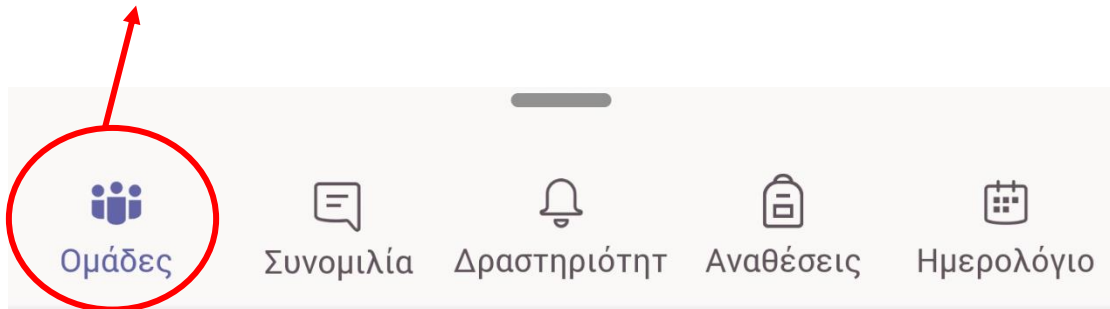


3. Γράφω στο κουτάκι τον κωδικό που έχει σταλεί από την εκπαιδευτικό της τάξης και πατώ στο εικονίδιο «Συμμετοχή στην ομάδα» ή «Join the team» κάτω από το κουτάκι του κωδικού.

Από το κινητό τηλέφωνο ή τάπλετ.

Μπαίνω στην εφαρμογή Teams πατώντας στο συγκεκριμένο εικονίδιο  που βρίσκεται στις εφαρμογές του κινητού ή τάπλετ.

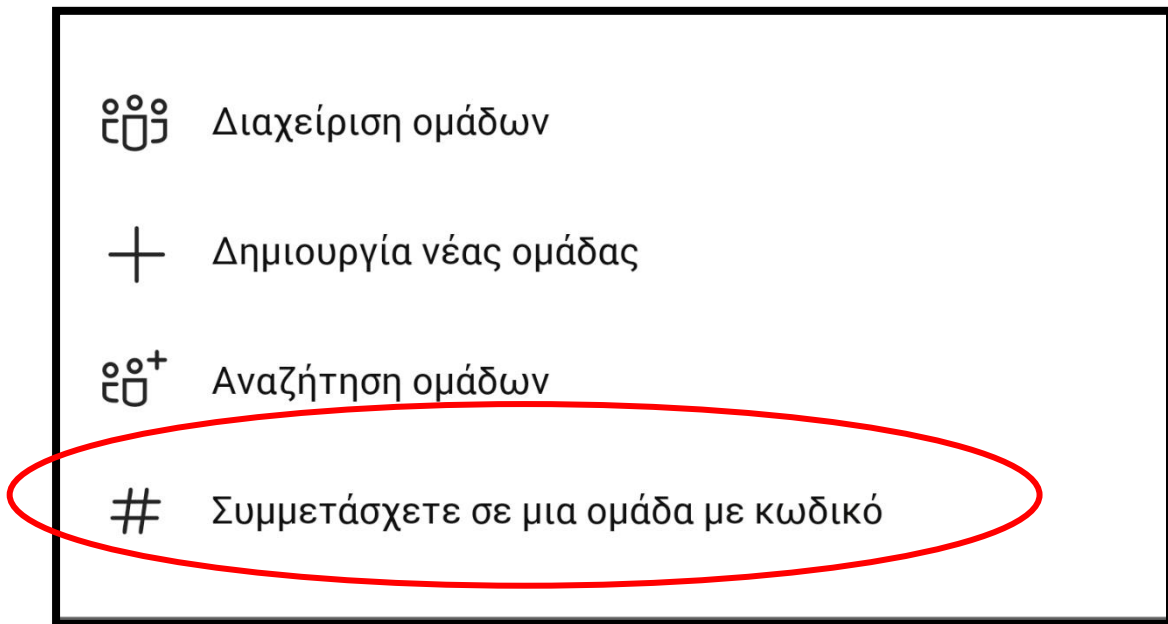
1. Όταν μπω στην εφαρμογή πατώ στο εικονίδιο Ομάδες το οποίο βρίσκεται το κάτω μέρος της οθόνης μου



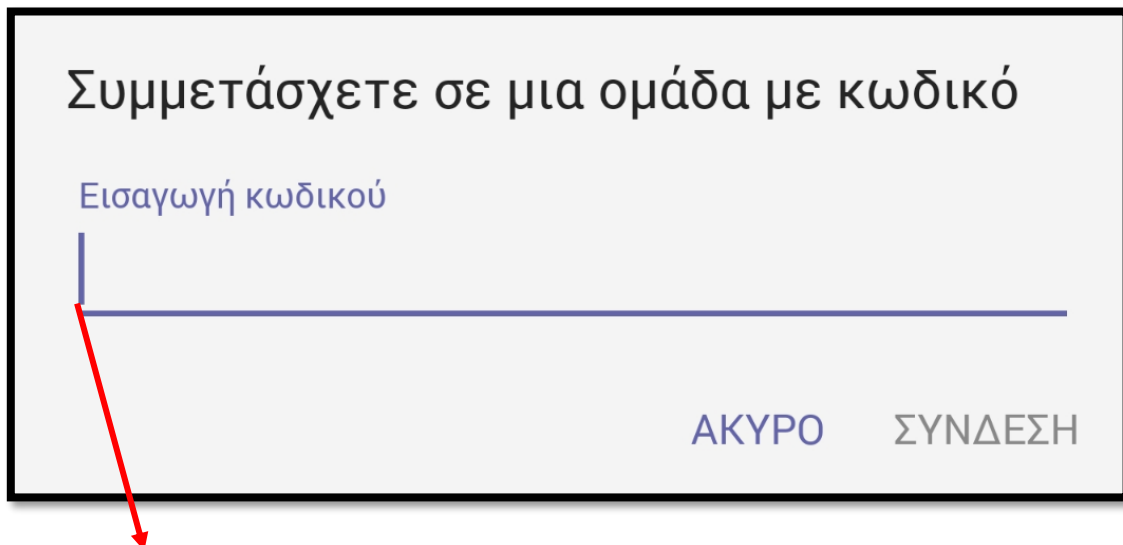
2. Στο πάνω μέρος της οθόνης πατώ στις 3 τελείες.



3. Στην οθόνη εμφανίζονται οι πιο κάτω επιλογές. Επιλέγω
«Συμμετάσχετε σε μια ομάδα με κωδικό»



4. Στην οθόνη μου θα εμφανιστεί το πιο κάτω.



5. Στο σημείο που γράφει «Εισαγωγή κωδικού» γράφω τον κωδικό
το οποίο μου έχει αποστείλει η εκπαιδευτικός της τάξης και πατώ
«ΣΥΝΔΕΣΗ»